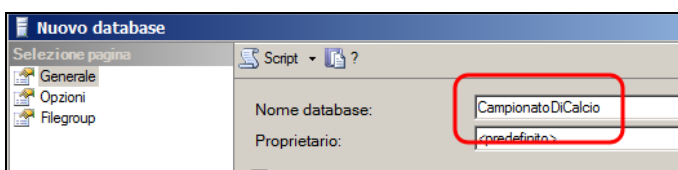
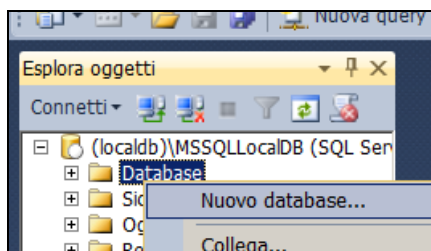


Esempio Pilota: TabellaCalciatori

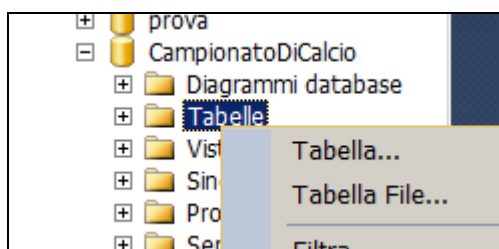
Connettere Management Studio al Server SQL



Creare un nuovo Data Base

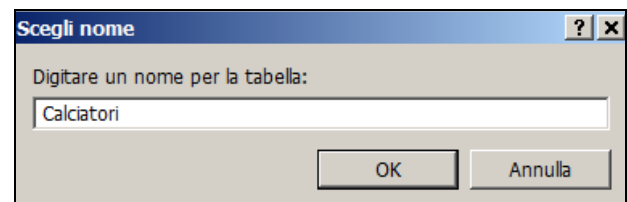


Creare una nuova Tabella

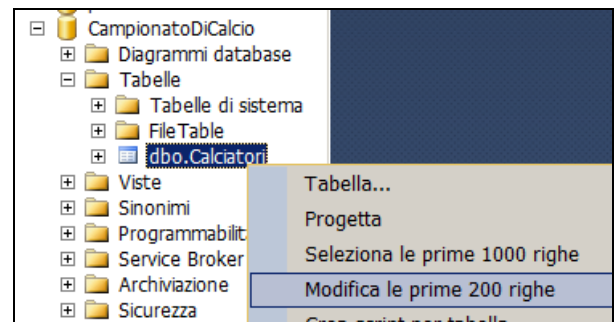


Definire i Campi (Attributi) della Tabella e il loro Tipo

Nome colonna	Tipo di dati	Consenti valori Null
idCalciatore	int	<input type="checkbox"/>
Cognome	char(20)	<input type="checkbox"/>
Nome	char(20)	<input type="checkbox"/>
Squadra	char(15)	<input checked="" type="checkbox"/>
DataNascita	date	<input checked="" type="checkbox"/>
Altezza	decimal(3, 2)	<input checked="" type="checkbox"/>
Peso	tinyint	<input checked="" type="checkbox"/>
NumeroMaglia	tinyint	<input checked="" type="checkbox"/>
Estero	bit	<input checked="" type="checkbox"/>
CostoDiAcquisto	money	<input checked="" type="checkbox"/>



Immettere/Modificare/Eliminare Dati in una Tabella



id...	Cognome	Nome	Squadra	DataNascita	Altezza	Peso	Nu...	Estero	CostoDiAcquisto
1	De Topis	Topolino	Topolinia	1990-03-01	1,60	70	5	True	15000000,0000
2	Paperino	Paolino	Paperopoli	1993-08-05	1,70	80	9	True	30000000,0000
3	De Paperoni	Paperon		NULL	NULL	NULL	NULL	NULL	NULL
4	NULL	NULL	NULL	NULL	NULL	NULL	NULL	NULL	NULL